



**for your ideal
EC-CUBE4**



プラグイン導入ガイド

株式会社イーシーキューブ

改定履歴

改定日	履歴	更新内容
2018/09/26	ver.1.0	新規作成

1. プラグイン購入手順

1. プラグインの選択
2. メンバーログイン
3. プラグインの購入

2. プラグインインストール手順

1. 全体の流れ
2. Adminストア
3. WEBストア
4. WEBストアの紐付け
5. 認証キーの取得と設定
6. プラグインのダウンロード
7. プラグインの有効化
8. プラグインの設定

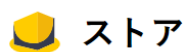
1

プラグイン購入手順

プラグイン購入手順

プラグインの選択

EC-CUBEオフィシャルサイトから、
EC-CUBE 4.0対応プラグイン一覧に移動します。



ストア

[リリースノート](#) [ご利用ガイド](#) [検討中リスト](#)

[ログイン](#)

[新規メンバー登録](#)

[決済](#) [デザインテンプレート](#) [機能カスタマイズ](#) [集客](#) [顧客管理・販促](#) [物流・在庫管理](#) [SNS](#) [商用ライセンス](#) [その他](#)

ストア内を検索


検索

EC-CUBE公式決済
ECICUBE Payment
スマホ向け決済手段も充実
初期無料！4系先行申込みキャンペーン中！>

Instagram
ショッピング機能対応
Facebook連携プラグインを見る
EC-CUBE4対応
レンタルサーバ
動作検証済みレンタルサーバを見る

緑々リリース!!
EC-CUBE4対応
プラグイン
決済プラグインも年内10件対応予定 >

注目のタグ [決済](#) [セキュリティ](#) [接客](#) [定期](#) [SNS](#) [デザイン](#) [越境EC](#) [BtoB](#) [ID決済](#)



[機能カスタマイズ](#) [集客](#) [顧客管理・販促](#) [物流・在庫管理](#) [SNS](#) [商用ライセンス](#) [その他](#)

ストア内を検索

検索



[商品おすすめ管理プラグイン](#)

ダウンロード無料

[プラグイン](#)



[売上集計プラグイン](#)

ダウンロード無料

[プラグイン](#)



[関連商品プラグイン](#)

ダウンロード無料

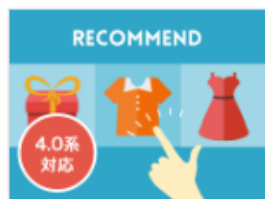
[プラグイン](#)



プラグイン購入手順

プラグインの選択

商品名をクリックし、
商品詳細画面を表示します。
確認後、購入ボタンをクリックします。




[おすすめ商品管理プラグイン](#)

おすすめ商品の表示をブロックとして追加することができるプラグインです。

ダウンロード無料

プラグイン



[オーナーズストアトップ](#) > [無料カスタマイズ](#)

おすすめ商品管理プラグイン プラグイン

ダウンロード無料

ダウンロード数： 4,069

公開日： 2015年12月29日 / 更新日： 2017年7月18日

対応バージョン： 3.0系

3.0系	3.0.5 3.0.6 3.0.7 3.0.8 3.0.9 3.0.10 3.0.11 3.0.12 3.0.12-p1 3.0.13 3.0.14 3.0.15 3.0.16
------	--

提供： [株式会社ロックオン](#)

サポート： [開発コミュニティ](#)

ライセンス： LGPL

購入する

検討中リストに追加

プラグイン購入手順

メンバーログイン

購入にはメンバー登録が必要です。
メンバー登録済みの方はログイン後、
購入画面に進めます。

EC-CUBEメンバーログイン

ストアのご利用にはログインが必要です。

ログインもしくは、[EC-CUBEメンバーに新規登録（無料）](#)していただく必要があります。

EC-CUBEメンバー登録がお済みの方

メールアドレス

パスワード

ログイン

[パスワードを忘れた方](#)

プラグイン購入手順

プラグインの購入

サイトを追加するボタンをクリックして、プラグインを利用するサイト名とURLを登録します。

ご注文内容の入力

ご注文内容の確認

ご注文完了

ご注文された商品

RECOMMEND



おすすめ商品管理プラグイン

合計金額(税込) 0円

対応バージョン : 4.0

4.0系 4.0.0

利用するサイト

☐ EC-CUBE4 DEMO SHOP

http://demo-eccube4.shop

+ サイトを追加する

1サイトに同じモジュール・プラグインを複数インストールすることはできません。「サイトを追加する」より新たなサイトを追加してください。

サイト追加

利用するサイトを新しく登録することができます。

サイト名	<input type="text"/>	上限50文字
サイトURL	<input type="text" value="http://"/>	

サイトを追加する

プラグイン購入手順

プラグインの購入

プラグインを利用するサイトを選択後、
購入ボタンをクリックして購入が完了します。

ご注文内容の入力

ご注文内容の確認

ご注文完了

ご注文された商品

RECOMMEND



おすすめ商品管理プラグイン

合計金額（税込） 0円

対応バージョン : 4.0

4.0系 4.0.0

利用するサイト

+ サイトを追加する

<input type="radio"/> EC-CUBE4 DEMO SHOP	http://demo.ec-cube.shop
<input checked="" type="radio"/> EC-CUBE4 SHOP	http://www.ec-cube.shop

1サイトに同じモジュール・プラグインを複数インストールすることはできません。「サイトを追加する」より新たなサイトを追加してください。

備考欄

購入

（クリックすると購入を確定します）



プラグインインストール手順

プラグインインストール手順

全体の流れ

認証キーを設定することで、
EC-CUBEの管理画面からプラグインを
インストールできるようになります。

EC-CUBEの管理画面に認証キーを設定



**EC-CUBEの管理画面から
プラグインをインストール**



プラグインの有効化・設定


プラグインインストール手順


オーナーズストア

EC-CUBEの管理画面にログインし、
オーナーズストアにアクセスします。



ログイン




 **EC|CUBE.**

EC-CUBE SHOP >

🏠 ホーム	ホーム
📦 商品管理	
🛒 受注管理	注文状況
👤 会員管理	新規受付
📄 コンテンツ管理	入金済み
⚙️ 設定	対応中
🔧 オーナーズストア	
📄 情報	

ショップ状況

 在庫切れ商品数
12

プラグインインストール手順

adminストア

EC-CUBE 4.0系からは、管理画面よりプラグインを入手する機能が追加されました。
これにより、
EC-CUBEのオーナーズストアにログインせずに、
無料のプラグインを購入できます。

オーナーズストア>プラグインを探すにて
操作することができます。

EC-CUBE® EC-CUBE SHOP > 管理者様

ホーム 商品管理 受注管理 会員管理 コンテンツ管理 設定 オーナーズストア プラグイン

プラグインを探す

プラグイン一覧 テンプレート 設定 情報

プラグインを探す オーナーズストア

決済 集客 顧客管理・販促 物流・在庫管理 ソーシャル デザインテンプレート 機能カスタマイズ 商用ライセンス その他

カテゴリ すべて 有料/無料 すべて キーワード

検索

新着順 10件

検索結果 (50/84ページ)

RECOMMEND

おすすめ商品管理プラグイン (最新バージョン: 1.0.0)

販売価格 ¥1,000 (税込) DL数 0 対応バージョン 4.0.0

商品レビュープラグイン (最新バージョン: 2.0.0)

販売価格 ¥0 (税込) DL数 0 対応バージョン 4.0.0

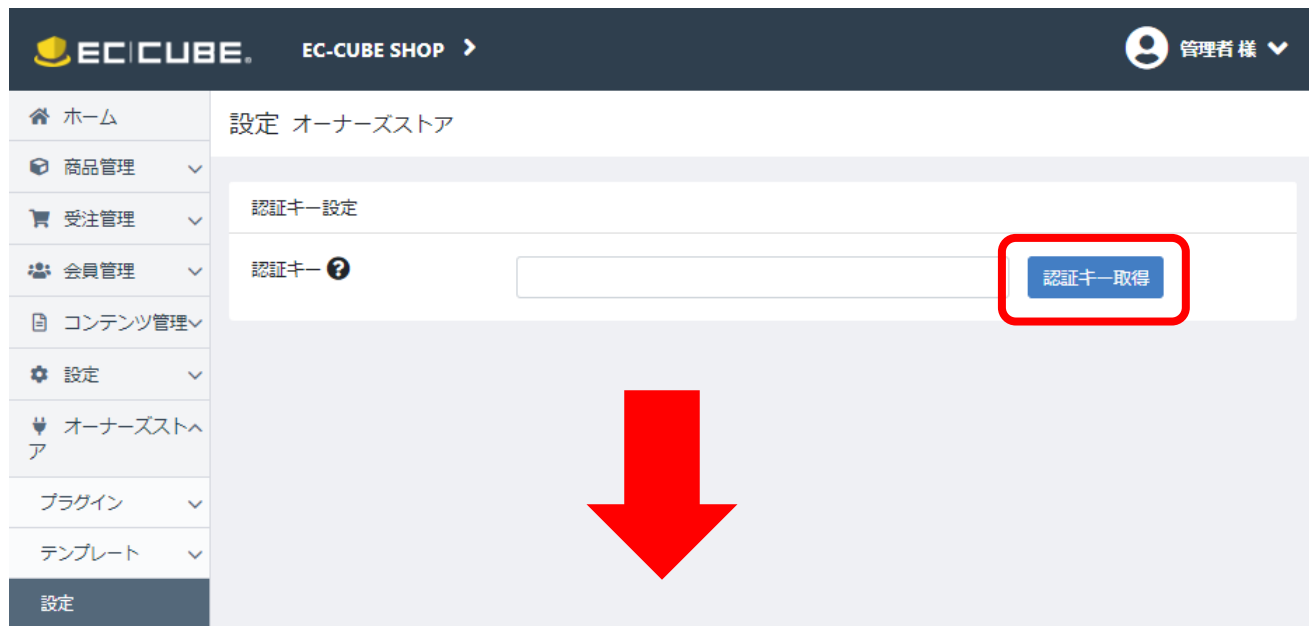
詳細 購入する

詳細 入手する

プラグインインストール手順

認証キーの取得と設定

EC-CUBEの管理画面の
オーナーズストア>設定 から「認証キー」を
発行、取得することができます。



プラグインインストール手順

プラグインのダウンロード①

認証キー取得後、
オーナーズストア>プラグイン>プラグイン探す
にある検索結果からインストールしたい
プラグインの入手するボタンを押します。

EC-CUBE. EC-CUBE SHOP > 管理者 様

ホーム 商品管理 受注管理 会員管理 コンテンツ管理 設定 オーナーズストア

プラグイン

プラグインを探す

プラグイン一覧 テンプレート 設定 情報

プラグインを探す オーナーズストア

決済 集客 顧客管理・販促 物流・在庫管理 ソーシャル デザインテンプレート 機能カスタマイズ 商用ライセンス その他

カテゴリ すべて 有料／無料 すべて キーワード

検索

新着順 10件

検索結果 (50/84ページ)

RECOMMEND

おすすめ商品管理プラグイン (最新バージョン : 1.0.0)

販売価格 ¥1,000 (税込) DL数 0 対応バージョン 4.0.0

商品レビュープラグイン (最新バージョン : 2.0.0)

販売価格 ¥0 (税込) DL数 0 対応バージョン 4.0.0

入手する

プラグインインストール手順

プラグインのダウンロード①

インストールボタンをクリックし、インストールが完了します。

EC-CUBE

プラグインテスト >

管理者 様

ホーム

商品管理

受注管理

会員管理

コンテンツ管理

設定

オーナーズストア

プラグイン

プラグインを探す

プラグイン一覧

テンプレート

設定

情報

インストール確認 オーナーズストア

以下のプラグインをインストールします

4.0系
対応

商品レビュープラグイン

商品ページに商品のレビュー機能を追加するプラグインです。

販売価格 ¥0 (税込)

ダウンロード数0

プラグインバージョン1.0.2

EC-CUBE対応バージョン4.0.0

公開日2018/09/20

最終更新日2018/10/03

ライセンス

制作者株式会社ロックオン

キャンセル

インストール

16

プラグインインストール手順

WEBストア

Adminストアと違い、WEBストアはEC-CUBEのオーナーズストアでプラグインを購入します。

有料プラグインと一部無料プラグインを購入するときは、**WEBストアからの購入が必須**になってます。

 **ストア**

リリースノート ご利用ガイド 検討中リスト [ログイン](#) [新規メンバー登録](#)

決済 デザインテンプレート 機能カスタマイズ 集客 顧客管理・販促 物流・在庫管理 SNS 商用ライセンス その他 [検索](#)

**EC-CUBE Payment**
スマホ向け決済手段も充実
初期無料！4系先行申込みキャンペーン中！>



Instagram
ショッピング機能対応
Facebook連携プラグインを見る



EC-CUBE4対応
レンタルサーバ
動作検証済みレンタルサーバを見る



EC-CUBE4対応
プラグイン
決済プラグインも年内10件対応予定 >



注目のタグ [決済](#) [セキュリティ](#) [接客](#) [定期購入](#) [SNS](#) [デザイン](#) [越境EC](#) [BtoB](#) [ID決済](#)

	Admin ストア	WEB ストア
有料 プラグイン	購入不可	購入可
無料 プラグイン	購入可	購入可

プラグインインストール手順

WEBストアの紐付け

有料プラグインと一部の無料プラグインは、WEBストアでユーザーと紐付けることが必要になってます。

adminストアからインストールしたいプラグインの購入するボタンから、WEBストアにアクセスします。

The screenshot shows the EC-CUBE SHOP interface. The left sidebar contains a navigation menu with items like ホーム, 商品管理, 受注管理, 会員管理, コンテンツ管理, 設定, オーナーズストア, プラグイン, プラグインを探す, プラグイン一覧, テンプレート, 設定, and 情報. The main content area is titled 'プラグインを探す オーナーズストア'. It features a search bar with filters for 'カテゴリ' (Category), '有料/無料' (Paid/Free), and 'キーワード' (Keyword). Below the search bar, there are search results for 'おすすめ商品管理プラグイン' (Recommended Product Management Plugin) and '商品レビュープラグイン' (Product Review Plugin). The 'おすすめ商品管理プラグイン' entry shows a price of ¥1,000 (tax included), 0 DLs, and compatibility with version 4.0.0. The '購入する' (Purchase) button for this plugin is highlighted with a red box. The '商品レビュープラグイン' entry shows a price of ¥0 (tax included), 0 DLs, and compatibility with version 4.0.0.

プラグインインストール手順

WEBストアの紐付け

遷移時に、オーナーズストアでログインしていない場合は、ログイン画面へ遷移します。
インストールを実施するサイトと紐付けたいユーザでログインを行ってください。

ログイン

プラグインの購入を行うには、サイト (EC-CUBE SHOP) をEC-CUBEメンバーの所有サイトとして登録する必要があります。サイト (EC-CUBE SHOP) を所有するEC-CUBEメンバーのアカウントでログインしてください。

EC-CUBEメンバーへの登録がお済でない場合は、[EC-CUBEメンバーに新規登録（無料）](#)していただいた後に、再度お使いのEC-CUBE本体からプラグインをご購入してください。

EC-CUBEメンバー登録がお済みの方

メールアドレス

パスワード

ログイン

[パスワードを忘れた方](#)
[メールアドレスを忘れた方](#)

EC-CUBEメンバー登録がお済みでない方

EC-CUBEメンバーにご登録後に、再度お使いのEC-CUBE本体からプラグインをご購入してください。

[新規メンバー登録（無料）](#)

プラグインインストール手順

WEBストアの紐付け

登録確認画面にて、ログイン中の会員と、管理画面で取得した認証キーを紐付けるか確認されます。紐付ける場合は「登録する」を選択、設定します。

会員の所有サイトの登録

プラグインの購入を進めるには、EC-CUBEメンバー「EC-CUBE会員 様」の所有するサイトとして、サイト「EC-CUBE SHOP」を登録する必要があります。

EC-CUBEメンバー

お名前	EC-CUBE会員
メールアドレス	ECCUBE@ec-cube.net

所有するサイト

サイト名	EC-CUBE SHOP
URL	https://www.ec-cube.shop

■注意事項

上記サイトで使用するプラグインは、今回登録するEC-CUBEメンバーのアカウントでのみ購入が可能となります。

登録以降は、別のEC-CUBEメンバーに変更することはできません。

上記の点、同意の上で登録ください。

☒ 登録する

☐ 登録しない

※「登録しない」を選択した場合は、ログアウト後にお使いのEC-CUBE管理画面より、もう一度「購入する」から「所有サイトの登録」を行ってください。

設定

プラグインインストール手順

WEBストアの紐付け

商品詳細画面へ遷移するので、
購入するをクリックします。



RECOMMEND

4.0系
対応

Tweet いいね! 0 G+

[オーナーズストアトップ](#) > [2.11以上](#)

おすすめ商品管理プラグイン プラグイン

販売価格：1,000円(税込)

公開日：2018年10月2日 / 更新日：2018年10月2日

対応バージョン：4.0.0	
4.0系	4.0.0

提供：株式会社ロックオン

資料請求・お問い合わせ

購入する

検討中リストに追加

プラグインインストール手順

WEBストアの紐付け

利用サイト・ご利用約款のご確認画面で
利用するサイトを選択します


利用サイト・ご利用約款のご確認

ご注文内容の入力

ご注文内容の確認

ご注文完了

ご注文された商品



おすすめ商品管理プラグイン

合計金額（税込）1000円

対応バージョン : 4.0

4.0系 4.0.0

利用するサイト

+ サイトを追加する

☐ EC-CUBE4 DEMO SHOP <http://demo.ec-cube.shop>

☒ EC-CUBE4 SHOP <http://www.ec-cube.shop>

1サイトに同じモジュール・プラグインを複数インストールすることはできません。「サイトを追加する」より新たなサイトを追加してください。

備考欄

購入

（クリックすると購入を確定します）

プラグインインストール手順


認証キーの取得と設定

認証キーは、EC-CUBEの管理画面の
オーナーズストア>設定から設定します。



また、オフィシャルサイトから
確認することができます。

1件のサイトが登録されています。 ①

サイト名	サイトURL	認証キー	更新	削除
EC-CUBE4.0 DEMO SHOP	http://demo.ec-cube.shop		更新	削除

プラグインインストール手順

プラグインのダウンロード②

ここからは、ダウンロード①と違うダウンロード方法です。

ユーザー独自プラグインからダウンロードしたプラグインをアップロードして追加できます。
(すでにEC-CUBEのオフィシャルサイトで購入したプラグインなど)

The screenshot shows the EC-CUBE Shop administrator interface. The top navigation bar includes the EC-CUBE logo, 'EC-CUBE SHOP', and a user profile icon labeled '管理者 様'. The left sidebar contains a menu with items like 'ホーム', '商品管理', '受注管理', '会員管理', 'コンテンツ管理', '設定', 'オーナーズストア', 'プラグイン', 'プラグインを探す', 'プラグイン一覧' (highlighted), 'テンプレート', '設定', and '情報'. The main content area is titled 'インストールプラグイン一覧 オーナーズストア'. It has two sections: 'オーナーズストアのプラグイン' with a button 'オーナーズストアから新規追加', and 'ユーザー独自プラグイン' with a button 'アップロードして新規追加' (highlighted with a red rectangle). Both sections display the message 'インストールされているプラグインはありません。'.

プラグインインストール手順

プラグインの有効化

プラグインを使用するには、有効化する必要があります。
「有効化」をクリックしてください。

EC CUBE

EC-CUBE SHOP

管理者様

ホーム

商品管理

受注管理

会員管理

コンテンツ管理

設定

オーナーズストア

プラグイン

プラグインを探す

プラグイン一覧

インストールプラグイン一覧 オーナーズストア

オーナーズストアのプラグイン

オーナーズストアから新規追加

インストールされているプラグインはありません。

ユーザー独自プラグイン

アップロードして新規追加

プラグイン名称	バージョン	コード	ステータス	アップデート
おすすめ商品管理プラグイン	1.0.0	Recommend	無効	<div>ファイルを選択</div> <div>選択されていません</div> <div>有効化</div> <div>アップデート</div>

プラグインインストール手順

プラグインの設定

プラグインの設定は「設定」をクリックし、設定ページに移動できます。

EC|CUBE。 EC-CUBE SHOP

管理者 様

ホーム

商品管理

受注管理

会員管理

コンテンツ管理

設定

オーナーズストア

プラグイン

プラグインを探す

プラグイン一覧

テンプレート

設定

情報

インストールプラグイン一覧 オーナーズストア

オーナーズストアのプラグイン

オーナーズストアから新規追加

インストールされているプラグインはありません。

ユーザー独自プラグイン

アップロードして新規追加

プラグイン名称	バージョン	コード	ステータス	アップデート
おすすめ商品管理プラグイン	1.0.0	Recommend	有効	<div>ファイルを選択</div> <div>アップデート</div>

選択されていません

設定

